Sistema Nacional de Registro de Precandidatos y Candidatos (SNR).

Guía para realizar la postulación de candidaturas en el SNR.

A continuación, se describe el procedimiento para realizar la **postulación de candidaturas** a través del Sistema Nacional de Registro de Precandidatos y Candidatos (SNR).

Consideraciones previas.

- El **Partido Político** podrá realizar la postulación de candidaturas en el SNR a través de la persona que cuente con el rol de **Responsable del SNR** ya sea a nivel **Local** o **Comité Ejecutivo Nacional**, quien deberá contar con su cuenta de usuario y contraseña, la cual fue notificada mediante correo electrónico.

- La persona usuaria con rol de Responsable del SNR deberá contar con su firma electrónica vigente, ya sea la emitida por el SAT (**e.firma**) o por el INE (**INE.firma**).

- Sólo se podrán postular los registros con el estatus **Por postular**, para lo cual, es necesario que previamente **se adjunte firmado de manera autógrafa por la candidatura propietaria** el **Formulario de Aceptación de Registro (FAR)**.

- La postulación se debe realizar **durante el plazo** correspondiente a la etapa **de registro de candidaturas**.

- Mientras el registro se encuentre con estatus **Postulado**, **no podrá ser modificado con los roles de partido político**. Será necesario quitar la postulación para realizar las modificaciones pertinentes y volver a postular para que, en el plazo establecido, el registro sea verificado por el usuario del OPL de la entidad.

Importante: Para el óptimo funcionamiento del sistema, se sugiere ingresar a internet desde un navegador **Google Chrome**.

Nota: La información contenida en las imágenes de la presente guía, es ilustrativa, por lo que los datos utilizados son ficticios y no representan la identidad de ninguna persona.

Postulación

Para realizar la postulación de candidaturas, deberás ingresar a la página principal del SNR **(https://registrocandidaturas.ine.mx/snr/app/login)**, capturar el **Nombre de usuario**, la **contraseña** y dar clic en el botón **Ingresar**.

El sistema mostrará la siguiente pantalla, en la cual deberás seleccionar el módulo **Ámbito Local**, **Tipo de elección**, **Periodo del proceso electoral** y dar clic en **Seleccionar**.

Una vez que hayas ingresado al sistema, en la columna de módulos, localizada en la parte izquierda de la pantalla, deberás seleccionar **Registro** y después **Campaña**.

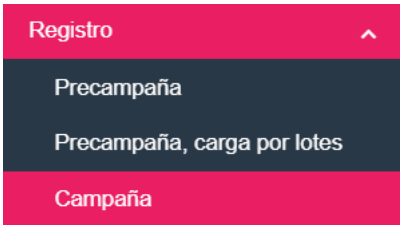

Posteriormente, elige en la parte superior derecha de la pantalla, el menú **Modifica**.



A continuación, se desplegarán las operaciones a realizar en el menú modifica, deberás dar clic en la opción **Postulaciones**.

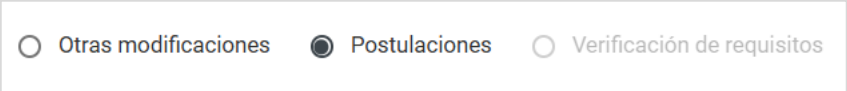

Enseguida se mostrarán los filtros de búsqueda, mediante los cuales, podrás identificar el o los registros a postular.

Para realizar la búsqueda, podrás elegir de manera opcional el tipo de candidatura y el entorno geográfico, adicionalmente deberás seleccionar la opción de **Candidaturas no postuladas** y dar clic el botón **Buscar**.

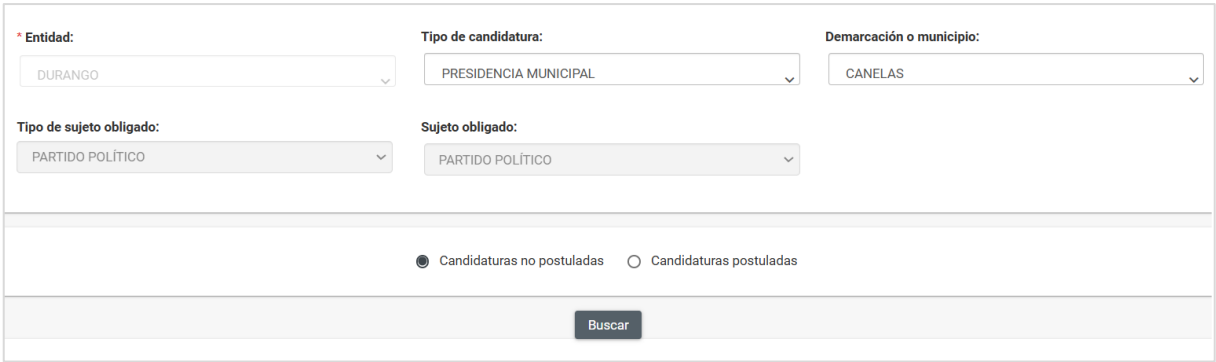

En la parte inferior, se mostrará una tabla de consulta con los registros aplicables conforme a los parámetros de búsqueda seleccionados.

Deberás seleccionar el check box del registro o los registros de candidaturas que deseas postular y dar clic en el botón **Postular.**

A continuación, el sistema solicitará la **firma electrónica** para realizar la postulación correspondiente, por lo que deberás cargar los archivos en formato **.cer** y **.key**, así como la **Contraseña de la Clave Privada** y dar clic en el botón de **Aceptar.**

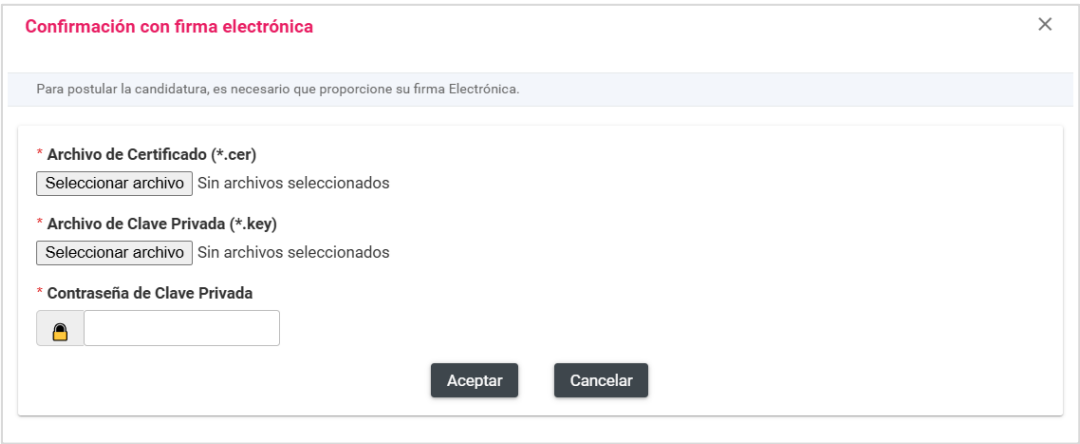

Finalmente, se mostrará el siguiente mensaje de confirmación: **La candidatura se postuló correctamente**.

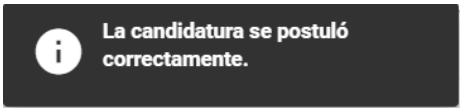

Realizada la acción anterior, el estatus del registro cambiará a estatus **Postulado.**

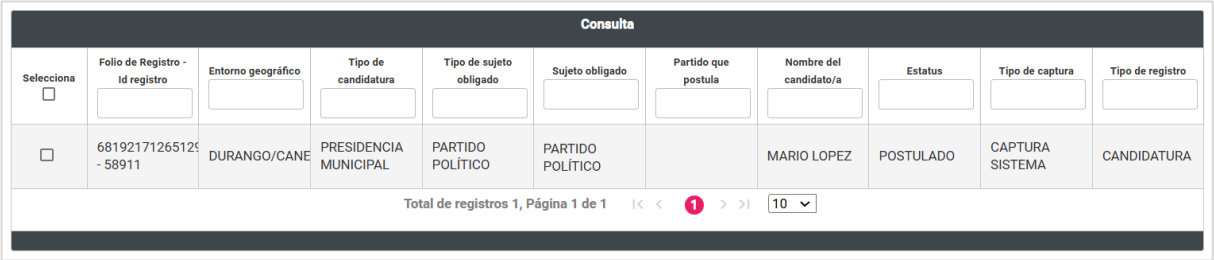

Consulta

Selecciona	Folio de Registro - Id registro	Entorno geográfico	Tipo de candidatura	Tipo de sujeto obligado	Sujeto obligado	Partido que postula	Nombre del candidato/a	Estatus	Tipo de captura	Tipo de registro
☐	6819217126512 - 58911	DURANGO/CANE	PRESIDENCIA MUNICIPAL	PARTIDO POLÍTICO	PARTIDO POLÍTICO		MARIO LOPEZ	POSTULADO	CAPTURA SISTEMA	CANDIDATURA

Total de registros 1, Página 1 de 1 1 10

Nota: Una vez ejecutada la postulación, el sistema enviará de manera automática al correo electrónico de la persona Responsable del SNR, la confirmación de la postulación realizada.

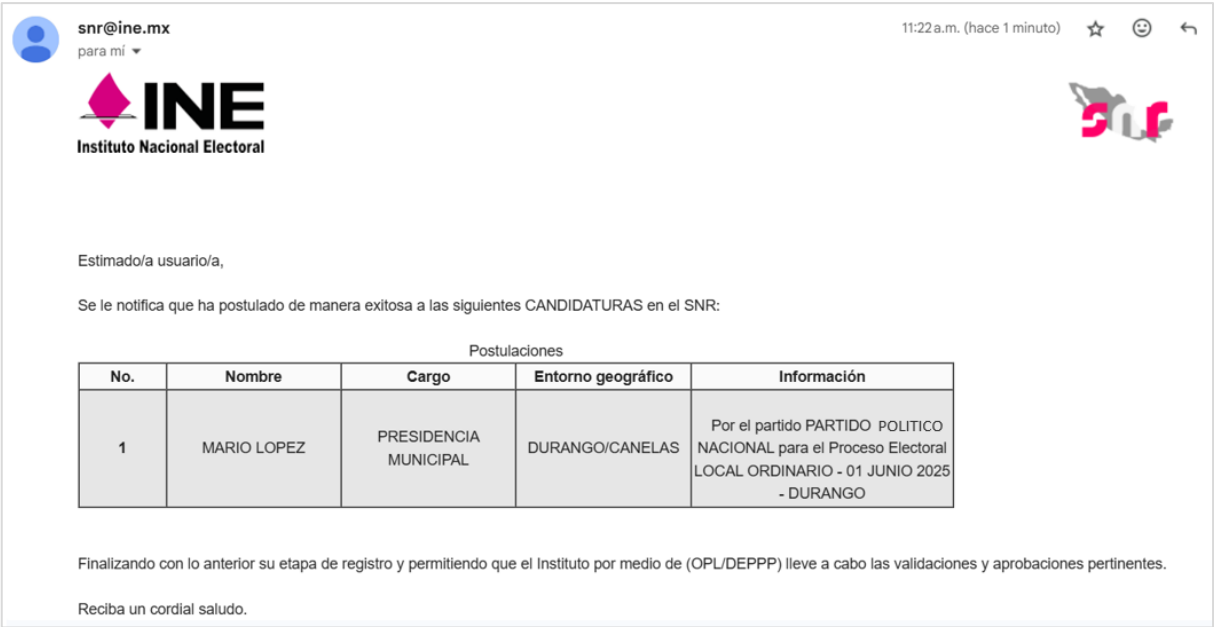

snr@ine.mx
para mí
11:22 a.m. (hace 1 minuto)

INE
Instituto Nacional Electoral

Estimado/a usuario/a,

Se le notifica que ha postulado de manera exitosa a las siguientes CANDIDATURAS en el SNR:

Postulaciones

No.	Nombre	Cargo	Entorno geográfico	Información
1	MARIO LOPEZ	PRESIDENCIA MUNICIPAL	DURANGO/CANELAS	Por el partido PARTIDO POLITICO NACIONAL para el Proceso Electoral LOCAL ORDINARIO - 01 JUNIO 2025 - DURANGO

Finalizando con lo anterior su etapa de registro y permitiendo que el Instituto por medio de (OPL/DEPPP) lleve a cabo las validaciones y aprobaciones pertinentes.

Reciba un cordial saludo.

En caso de que haber postulado una candidatura incorrecta, podrás retirar dicha postulación, para tal efecto, deberás seleccionar la opción de **Candidaturas postuladas**.

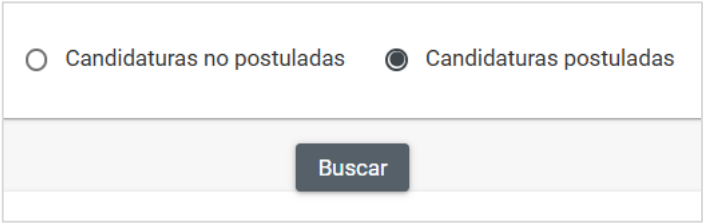

Posteriormente, deberás realizar nuevamente la búsqueda del registro o los registros mediante los filtros y dar clic en el botón **Buscar.**

En la parte inferior, se mostrará la tabla de consulta con el detalle de las candidaturas postuladas.

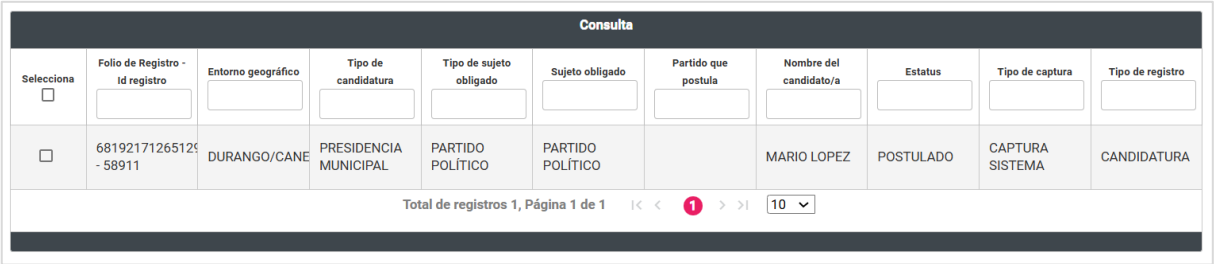

Para retirar la postulación será necesario seleccionar el check box del registro y dar clic en el botón **Quitar postulación.**

Hecho lo anterior, se mostrará el siguiente mensaje: **Se procede a quitar la postulación ¿Deseas continuar?**, si deseas continuar, deberás confirmar la acción presionando en el botón **Aceptar**.

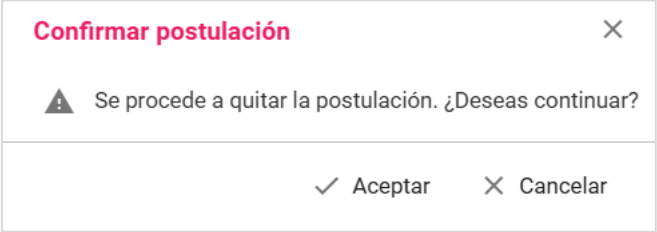

En seguida, se visualizará en pantalla el siguiente mensaje: **Se ha quitado la postulación exitosamente.**

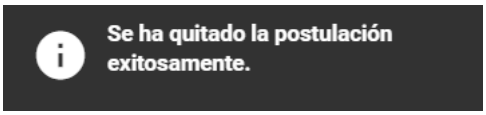

Nota: Una vez retirada la postulación, el registro quedará en estatus de **Por postular** y en caso de ser necesario, podrá ser postulado nuevamente a través de la opción **Candidaturas no postuladas**.

Con este procedimiento se concluye la presente guía.